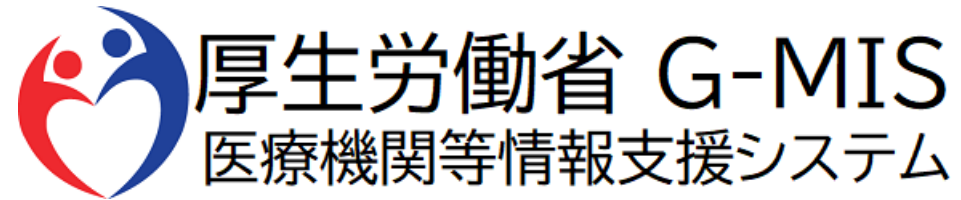


医療機関・とりまとめ団体用



G-MIS操作マニュアル

Ver 1.02

令和5年4月26日
厚生労働省 G-MIS事務局

改訂履歴

| # | 版数 | 改訂日 | 改訂者 | 改訂内容 |
|---|------|-----------|----------|-----------------|
| 1 | 1.00 | 2021/1/14 | G-MIS事務局 | 初版 |
| 2 | 1.01 | 2021/7/28 | G-MIS事務局 | 「お知らせ」機能変更分の反映 |
| 3 | 1.02 | 2023/4/26 | G-MIS事務局 | 「地域病床見える化」機能の追加 |
| 4 | | | | |
| 5 | | | | |
| 6 | | | | |
| 7 | | | | |
| 8 | | | | |
| 9 | | | | |

目次

1. システムログイン

| | | |
|-----------|-------|---|
| 1-1. ログイン | | 3 |
|-----------|-------|---|

| | | |
|-----------------|-------|---|
| 1-2. パスワード再発行申請 | | 5 |
|-----------------|-------|---|

2. 調査回答の登録

| | | |
|-------------|-------|---|
| 2-1. 日次調査回答 | | 6 |
|-------------|-------|---|

| | | |
|-------------|-------|----|
| 2-2. 週次調査回答 | | 11 |
|-------------|-------|----|

3. 病床状況、受入状況の確認

| | | |
|------------------------|-------|----|
| 3-1. 地域病床見える化機能の 参照 | | 12 |
|------------------------|-------|----|

| | | |
|----------------------------|-------|----|
| 3-2. 地域病床見える化機能の ダウンロード | | 14 |
|----------------------------|-------|----|

| | | |
|------------------------------|-------|----|
| 3-3. 地域病床見える化機能の詳 細な情報の参照 | | 15 |
|------------------------------|-------|----|

4. その他機能の登録、参照

| | | |
|-----------------------|-------|----|
| 4-1. お問い合わせ(新規お問い合わせ) | | 18 |
|-----------------------|-------|----|

| | | |
|-----------------|-------|----|
| 4-2. お問い合わせ(参照) | | 20 |
|-----------------|-------|----|

| | | |
|----------|-------|----|
| 4-3. FAQ | | 22 |
|----------|-------|----|

| | | |
|--------------|-------|----|
| 4-4. 医療機関マスタ | | 23 |
|--------------|-------|----|

| | | |
|-----------|-------|----|
| 4-5. お知らせ | | 24 |
|-----------|-------|----|

5. 動作環境

| | | |
|-----------|-------|----|
| 5-1. 動作環境 | | 25 |
|-----------|-------|----|

1. システムログイン

1-1. ログイン

厚生労働省 G-MIS
医療機関等情報支援システム

① ユーザー名

② パスワード

③ ログイン

パスワードをお忘れですか？

厚生労働省 G-MIS
医療機関等情報支援システム

G-MIS

厚生労働省 G-MIS
医療機関等情報支援システム

ホーム 調査 知らせ お問合せ FAQ その他

G-MISの担当者に変更がある場合には、「ユーザ基礎情報登録」から
担当者の引き継ぎを行っていただきますようお願いいたします。

最新のお知らせ

| 新着情報 | カテゴリ | 件名 | 公開開始日 |
|------|-------------|-----------------------------|------------|
| NEW | 各種調査・報告 | 令和4年度医療機関の診療科目変更に関するアンケート | 2023/03/23 |
| NEW | 各種調査・報告 | 【協力依頼】災害拠点病院の状況確認について（令和5年） | 2023/03/27 |
| NEW | 新型コロナウイルス関連 | 新型コロナウイルス感染症対応に係る「リスコシメー... | 2023/03/27 |

すべて表示

※初回ログイン時は担当者名とメールアドレスの登録内容をご確認ください

ユーザ 基礎情報登録

日次調査 週次調査 緊急配布要請

人材募集登録 後方支援医療機関
についての調査 病床
機能報告

地域病床見える化

よくあるご質問

医療・介護施設情報を集めるためのサイト

担当者、メールアドレスの登録方法を教えてください。

以下のような場合には、担当者名、医療機関名を登録する
必要があります。医療機関名を登録する必要がある場合は、
医療機関名を登録する必要がある場合は、医療機関名を登録する
必要があります。

医療法人アスカント、医療法人社団です。

医療機関名の登録方法が不明な場合はお問い合わせください。

新規お問合せ

未回答日次調査

| 実施日 | タイトル | 回答ステータス |
|------------|------------------------|---------|
| 2023/02/26 | 2023/02/26、市立札幌病院、日次調査 | 未回答 |
| 2023/02/27 | 2023/02/27、市立札幌病院、日次調査 | 未回答 |
| 2023/02/28 | 2023/02/28、市立札幌病院、日次調査 | 未回答 |

下記URLにアクセスします。

<https://www.med-login.mhlw.go.jp/>

① ユーザー名を入力します。

※既にG-MISをご利用の場合、ユーザー名(ID)に変更
はございません。

② パスワードを入力します。

③ 「ログイン」ボタンをクリックすると左記画面が表示されます。
次に「G-MIS」ボタンをクリックすることで、ホーム画面が表示
されます。

設定したパスワードを忘れた場合や、パスワードを変更したい
場合は、1-2.パスワード再発行申請を参照してください。

1. システムログイン

1-1. ログイン（補足：初回ログイン時の操作について）

厚生労働省 G-MIS 医療機関等情報支援システム

ホーム 調査 ▼ お知らせ お問い合わせ FAQ その他 ▼

G-MISの担当者に変更がある場合には、「ユーザ基礎情報登録」から担当者の引き継ぎを行っていただきますようお願いいたします。

最新のお知らせ

| 新着情報 | カテゴリ | 件名 | 公開開始日 |
|------|---------|-----------------------------|------------|
| NEW | 各種調査・報告 | 令和4年度最終週の診療検査医療機関に関するアンケート | 2023/03/23 |
| NEW | 各種調査・報告 | 【協力依頼】災害拠点病院の現況確認について（令和5年 | 2023/03/27 |
| NEW | 新型コロナ関連 | 新型コロナウイルス感染症対応に係る/ルスコシメー... | 2023/03/27 |

すべて表示

※初回ログイン時は担当者名とメールアドレスの登録内容をご確認ください

① ユーザ 基礎情報登録

医療機関用マニュアル

- PDF 医療機関用操作マニュアル (Ver 1.01)
- PDF 医療機関用緊急配布要請(SOS)操作マニュアル (Ver 1.01)
- PDF 医療機関用各種調査・報告回答操作マニュアル (Ver 1.03)

入力要領

- PDF 入力要領 (病院用)

地域病床見える化

よくあるご質問

- 病床・外来機能報告制度のFAQについて
- 担当者、メールアドレスの変更方法を教えてください

以下のような場合には、検査実施人数、検査結果陽性数を報告する必要はありますか。①検査希望者等への目録提供 ②不安を招く伝達への

厚生労働省 G-MIS 医療機関等情報支援システム

その他 ▼

検索キーワードを入力してください

病院A-1担当者1

編集

名前

病院A-1担当者1

② メール e-mail@g-mis.com

電話 00-0000-0000

Fax

担当部署

※登録されたメールアドレス宛にG-MIS事務局よりお知らせを送信しますので、必ずメンテナンスしてください。

（補足：初回ログイン時の操作について）

- ① ホーム画面から「ユーザ基礎情報登録」ボタンをクリックすると、編集画面が表示されます。
- ② 入力項目「メール」にご自身のメールアドレスを登録してください。今後、G-MIS事務局よりお知らせの際は、登録したメールアドレスにメールを配信します。

1. システムログイン

1-2. パスワード再発行申請

厚生労働省 G-MIS
医療機関等情報支援システム

ユーザ名

パスワード

ログイン

① パスワードをお忘れですか?



パスワードをお忘れですか？

パスワードをリセットするには、ユーザ名を入力してください。
登録されているメールアドレス宛にご案内メールをお送りします。

② ユーザ名

③ パスワードリセット

キャンセル

- ① 「パスワードをお忘れですか？」リンクをクリックします。
パスワードのリセット画面が表示されます。
- ② ユーザ名を入力します。
※ユーザ名が分からない場合は、事務局までお問合せください。
【お問合せ先】
厚生労働省 G-MIS事務局
0570-783-872(平日9時～17時)
- ③ 「パスワードリセット」ボタンをクリックすると、登録されているメールアドレスへパスワードリセット案内メールが配信されます。
メール本文にあるパスワード設定URLへアクセスし、画面の指示に従い、新規パスワードを設定します。

【注意事項】

- ・ パスワードは規定ルールを踏まえ設定が必要となります。
規定ルール：半角英大文字と小文字、数字を必ず含めた組み合わせで、8文字以上。

2. 調査回答の登録

2-1. 日次調査回答

「日次調査」の回答を行うための手順は以下の通りとなります。

厚生労働省 G-MIS 医療機関等情報支援システム

ホーム 調査 ▼ お知らせ お問い合わせ FAQ その他 ▼

G-MISの担当者に変更がある場合には、「ユーザ基礎情報登録」から担当者の引き継ぎを行っていただきますようお願いいたします。

最新のお知らせ

| 新着情報 | カテゴリ | 件名 | 公開開始日 |
|------|---------|-----------------------------|------------|
| NEW | 各種調査・報告 | 令和4年度最終週の診療検査医療機関に関するアンケート | 2023/03/23 |
| NEW | 各種調査・報告 | 【協力依頼】災害拠点病院の現況確認について（令和5年） | 2023/03/27 |
| NEW | 新型コロナ関連 | 新型コロナウイルス感染症対応に係るパレスオキシメ... | 2023/03/27 |

すべて表示

※初ログイン時は担当者名とメールアドレスの登録内容をご確認ください

ユーザ 基礎情報登録

①

日次調査 **週次調査** **緊急配布要請**

人材募集登録 **後方支援医療機関についての調査** **病床機能報告**

医療機関用マニュアル

- 医療機関用操作マニュアル (Ver 1.01)
- 医療機関用緊急配布要請(SOS)操作マニュアル (Ver 1.01)
- 医療機関用各種調査・報告回答操作マニュアル (Ver 1.03)

入力要領

- 入力要領 (病院用)

地域病床見える化

よくあるご質問

調剤・外傷機能検査制度のFAQについて

担当者 メールアドレスの変更方法を教えてください。

以下のような場合には、検査実施人数、検査結果報告数を報告する必要がありますか。①検査結果報告書への品質検査、不安を抱える医師への検査、②院内検診による入院患者全員に対する検査、③無症状の入院患者への検査、④病状や症状確認に入院・入所。

医療法人アカウント ID統合申請とは何ですか。

事業報告書等の医療法人整理番号が空欄で出てきたが入力させる必要はありますか。

新規お問い合わせ

未回答日次調査

| 実施日 | タイトル | 回答ステータス |
|------------|-----------------------|---------|
| 2023/02/26 | 2023/2/26_市立札幌病院_日次調査 | 未回答 |
| 2023/02/27 | 2023/2/27_市立札幌病院_日次調査 | 未回答 |
| 2023/02/28 | 2023/2/28_市立札幌病院_日次調査 | 未回答 |

- ① ホーム画面から「日次調査」ボタンをクリックすると、データ一覧画面が表示されます。

(補足)

画面右下（赤枠破線部分）にある「未回答日次調査」の部分に、回答が必要な調査が表示されますので、「タイトル」部分をクリックすることで同様に画面表示されます。

2. 調査回答の登録

2-1. 日次調査回答

[ホーム](#)[調査](#)[通知文書](#)[お知らせ](#)[その他](#)

病院A-1担当者1

日次調査

実施中の日次調査

4 件の項目 •並び替え基準: 実績日 •検索条件: すべての日次調査 - 提出日 • 1分前 に更新されました

| 実績日 | タイトル | 医療機関名 | 医療機関コード | 回答状況 |
|------------|--------------------------|----------|---------|------|
| 2020/12/28 | 2020/12/28_東京都立新宿病院_日次調査 | 東京都立新宿病院 | | 未回答 |
| 2020/12/24 | 2020/12/24_東京都立新宿病院_日次調査 | 東京都立新宿病院 | | 未回答 |
| 2020/12/23 | 2020/12/23_東京都立新宿病院_日次調査 | 東京都立新宿病院 | | 未回答 |
| 2020/12/22 | 2020/12/22_東京都立新宿病院_日次調査 | 東京都立新宿病院 | | 未回答 |

② 回答したいデータのタイトルをクリックすると、編集画面が表示されます。

2. 調査回答の登録

2-1. 日次調査回答

厚生労働省 G-MIS 医療機関等情報支援システム

その他 ▾

検索キーワードを入力してください 🔍 病院A-1担当者1

③-1

編集 印刷用に表示

日次調査
2020/12/28_東京都立新宿病院_日次調査

| 提出日 | 実績日 | 医療機関名 | 医療機関コード | 回答状況 |
|------------|------------|----------|---------|------|
| 2020/12/29 | 2020/12/28 | 東京都立新宿病院 | | 未回答 |

※「実績日」の00時00分～23時59分の実績をご報告ください
週末等で休診の日がある場合は、翌診療日にご報告ください

▼ 医療提供状況 <一般公開>

外来 備考(外来) ⓘ

入院 備考(入院) ⓘ

救急 備考(救急) ⓘ

③-2

その他案内事項

▼ 新型コロナ関連状況 <非公開>


▼ 新型コロナウイルス感染疑い患者用の外来設置状況

診察室数 (至) 「診療・検査医療機関」としての開設時間 (時間) ⓘ

▼ 新型コロナウイルス感染疑い患者の外来受診状況


③ 「日次調査」の回答(もしくは、過去回答の閲覧)を行うことができます。
回答方法は2種類あります。

③-1 画面右上の「編集」ボタンをクリックして回答を行います。

③-2 各入力項目の右端にある  ボタンをクリックして回答を行います。

(補足)

過去分の回答についても同様の方法で回答が可能です。

※以降の説明では  ボタンをクリックした回答方法で説明を行います。「編集」ボタンを押しても同様です。

※複数日分回答する場合、同様の操作を繰り返してください。

2. 調査回答の登録

2-1. 日次調査回答

厚生労働省 G-MIS 医療機関等情報支援システム

その他 ▾

検索キーワードを入力してください 🔍 病院A-1担当者1

日次調査
2020/12/28_東京都立新宿病院_日次調査

編集 印刷用に表示

| 提出日 | 実績日 | 医療機関名 | 医療機関コード | 回答状況 |
|------------|------------|----------|---------|------|
| 2020/12/29 | 2020/12/28 | 東京都立新宿病院 | | 未回答 |

※「実績日」の00時00分～23時59分の実績をご報告ください
週末等で休診の日がある場合は、翌診療日にご報告ください

④

▽ 医療提供状況 <一般公開>

*外来
--なし--

備考(外来) ⓘ

*入院
--なし--

備考(入院) ⓘ

*救急
--なし--

備考(救急) ⓘ

その他案内事項

キャンセル 保存 ⑤

- ④ 日次調査回答を入力する画面が表示されるため、「外来」「入院」「救急」などを回答してください。

(補足)

各項目名の先頭に*が付いている項目については必須入力項目となるため、必ず回答をお願いします。
(入力が無いとエラー扱いとなり保存ができません。)

- ⑤ 必要事項すべてに回答を行ったら、画面下部にある「保存」ボタンをクリックしてください。
入力情報が保存されます。

2. 調査回答の登録

2-1. 日次調査回答



その他 ▾

検索キーワードを入力してください

病院A-1担当者1

日次調査

2020/12/28_東京都立新宿病院_日次調査

編集

印刷用に表示

提出日

2020/12/29

実績日

2020/12/28

医療機関名

東京都立新宿病院

医療機関コード

回答状況

回答済み

※「実績日」の00時00分～23時59分の実績をご報告ください
週末等で休診の日がある場合は、翌診療日にご報告ください

▽ 医療提供状況 <一般公開>

外来

通常

入院

通常

救急

制限

その他案内事項

備考(外来) ①

備考(入院) ①

備考(救急) ①

▽ 新型コロナ関連状況 <非公開>

▽ 新型コロナウイルス感染疑い患者用の外来設置状況

診察室数(室)

「診療・検査医療機関」としての開設時間(時間) ①

- ⑥ 保存が完了すると、「回答状況」のステータスが「未回答」から「回答済み」に更新されます。

「週次調査」の回答を行う操作手順は、以下の通りとなります。

① ホーム画面から「週次調査」ボタンをクリックします。

※「週次調査」の操作手順は、「日次調査」の操作手順と同様となるため、「2-1.日次調査回答」を参照してください。

3. 病床状況、受入状況の確認

3-1. 地域病床見える化機能の参照

厚生労働省 G-MIS
医療機関等情報支援システム

ホーム 調査 お知らせ その他

検索キーワードを入力してください

② レポート: 医療機関公開情報デフォルトレポートタイプ
地域病床見える化

※3

グラフを追加

リフレッシュ

エクスポート

合計レポート数 合計 受入可能病床数 合計 入院患者数 合計 確保病床数

8 317 371 743

| 都道府県 | 市区町村 | 二次医療圏名 | 二次医療圏コード | 医療機関名 | 医療機関コード | 連絡先 | 報告日時 | 受入可能病床数 | うち |
|---------|------|--------|----------|-------|---------|-----|------------------|---------|----|
| 東京都 (8) | 港区 | 区中央部 | 1301 | ※4 | | | 2023/04/06 12:00 | 110 | |
| | 新宿区 | 区西部 | 1304 | | | | 2022/12/22 23:00 | 100 | |
| | 品川区 | 区南部 | 1302 | | | | 2023/04/21 17:06 | 80 | |
| | 港区 | 区中央部 | 1301 | | | | 2023/04/13 16:47 | 10 | |
| | 品川区 | 区南部 | 1302 | | | | 2023/04/12 10:37 | 8 | |
| | 千代田区 | 区中央部 | 1301 | | | | 2023/04/13 9:45 | 8 | |
| | 大田区 | 区南部 | 1302 | | | | 2023/04/20 18:21 | 1 | |
| | 品川区 | 区南部 | 1302 | | | | 2022/12/22 23:00 | - | |
| 合計 (8) | | | | | | | | 317 | |

② 表示された表から医療機関の空床状況、患者受入状況が確認できます。

※1 画面上の表示件数は2,000件が上限となっています。**2,000件以上の情報を確認する場合**は「3-2. 地域病床見える化機能のダウンロード」に進んでください。

※2 **表示項目以外の詳細な情報を確認する場合**には、「3-3. 地域病床見える化機能の詳細な情報の参照」に進んでください。

※3 **入院調整を希望する二次医療圏や病院名を検索する場合**、「レポートテーブルを検索」をクリックし入力してください。

※4 **医療機関の詳細な情報を確認する場合**、「医療機関名」をクリックし閲覧してください。

3. 病床状況、受入状況の確認

3-2. 地域病床見える化機能のダウンロード

地域病床見える化機能をダウンロードするための手順は以下の通りとなります。

The screenshot shows the G-MIS system interface. At the top, there is a navigation bar with '厚生労働省 G-MIS 医療機関等情報支援システム' and a search bar. Below this, there is a section for '地域病床見える化' (Regional Bed Visibility). A table displays summary statistics: 合計レコード数 (8), 合計 受入可能病床数 (317), 合計 入院患者数 (371), and 合計 確保病床数 (743). Below the table, there is a list of medical institutions with columns for 都道府県, 市区町村, 二次医療圏名, 二次医療圏コード, 医療機関名, 医療機関コード, 連絡先, 報告日時, 受入可能病床数, and うち重. The 'Export' button is highlighted with a red box and a circled '1'.

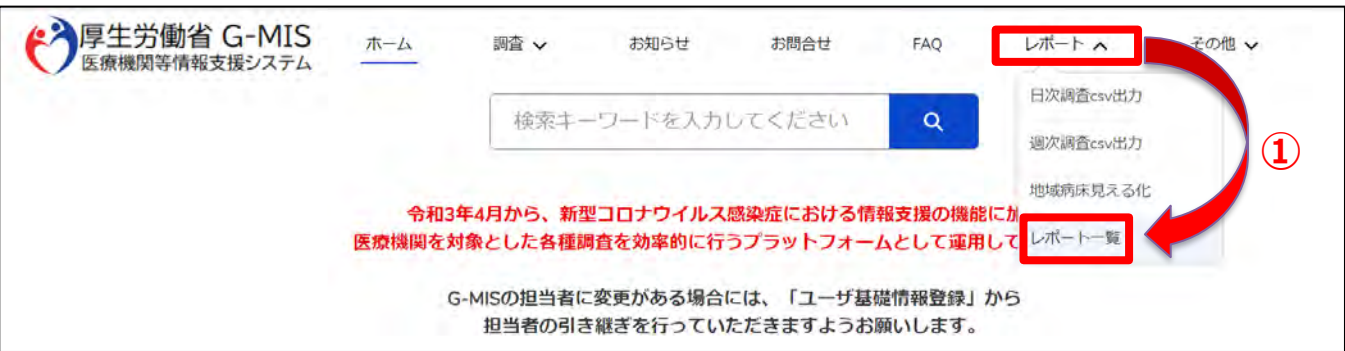
The 'Export View' dialog is shown below the main interface. It has two tabs: 'フォーマット済みレポート' and '詳細のみ'. The '詳細のみ' tab is selected and highlighted with a red box and a circled '2'. Below the tabs, there are dropdown menus for '形式' (Format) and '文字コード' (Character Code). The '形式' dropdown is set to 'カンマ区切り形式(.csv)' and the '文字コード' dropdown is set to '日本語(Shift-JIS)'. Both dropdowns are highlighted with red boxes. At the bottom, there are 'キャンセル' (Cancel) and 'エクスポート' (Export) buttons. The 'エクスポート' button is highlighted with a red box and a circled '3'.

- ① データー一覧が表示されているエリアの右上にある「エクスポート」をクリックします。
- ② 以下の条件を選択します。
エクスポートビュー：「詳細のみ」
形式：「カンマ区切り形式(.csv)」
文字コード：「日本語(Shift-JIS)」
- ③ 「エクスポート」ボタンをクリックすると、ファイルのダウンロードが開始されます。
ファイルを保存する先とファイル名を指定し、保存を実行します。

3. 病床状況、受入状況の確認

3-3. 地域病床見える化機能の詳細な情報の参照

地域病床見える化機能の詳細な情報の参照するための手順は以下の通りとなります。



① ホーム画面から「レポート」タブのリストの中の「レポート一覧」をクリックします。



② 「すべてのフォルダ」を選択します。

3. 病床状況、受入状況の確認

3-3. 地域病床見える化機能の詳細な情報の参照

レポート
すべてのフォルダ
4 個の項目

Q すべてのフォルダを検索...

🚗 +

| レポート | 名前 | 作成者 | 作成日 | 最終更新者 | 最終更新日 |
|----------|---------------------|---------|-----------------|---------|-----------------|
| 最近 | 010_新型コロナ関連調査(医療機関) | システム管理者 | 2021/1/7 15:56 | システム管理者 | 2022/2/25 19:07 |
| 自分が作成 | 020_病床機能報告(医療機関) | システム管理者 | 2022/9/20 10:57 | システム管理者 | 2022/9/20 10:57 |
| 非公開レポート | 040_特例水準(利用者) | システム管理者 | 2023/1/4 14:32 | システム管理者 | 2023/1/4 14:32 |
| すべてのレポート | 050_外来機能報告(医療機関) | システム管理者 | 2022/9/20 10:57 | システム管理者 | 2022/9/20 10:57 |

フォルダ
すべてのフォルダ

③ 「010_新型コロナ関連調査(医療機関)」フォルダを選択します。

3. 病床状況、受入状況の確認

3-3. 地域病床見える化機能の詳細な情報の参照

レポート
すべてのフォルダ > 010_新型コロナ関連調査(医療機関)

20 個の項目

| レポート | 名前 | 説明 | フォルダ | 作成者 | 作成日 | 登録済み |
|----------|-----------------------|--------------------|------------------|---------|-----------------|------|
| 最近 | | | | | | |
| 自分が作成 | 220610日次調査(病院:全量)のコピー | | 010_新型コロナ関連調査(I) | 医療班 | 2022/6/10 10:20 | |
| 非公開レポート | 地域病床見える化 | | 010_新型コロナ関連調査(I) | システム管理者 | 2022/2/16 16:32 | |
| すべてのレポート | 地域病床見える化 (全項目表示) | 詳細項目を含めたレポートとなります。 | 010_新型コロナ関連調査(I) | システム管理者 | 2023/4/21 17:43 | |
| フォルダ | | | | | | |
| すべてのフォルダ | 日次調査(診療:全量) | | 010_新型コロナ関連調査(I) | システム管理者 | 2021/1/7 22:38 | |

④ 「地域病床見える化（全項目表示）」をクリックすると、レポートに地域病床見える化機能の詳細な情報が表示されます。
※エクスポートしたい場合には、「3-2. 地域病床見える化機能のダウンロード」をご確認ください。

レポート: 医療機関公開情報デフォルトレポートタイプ
地域病床見える化 (全項目表示)

詳細項目を含めたレポートとなります。

合計レコード数 合計 受入可能病床数 合計 入院患者数 合計 確保病床数 合計 即応病床数 合計 うち中等症Ⅰの患者数(呼吸... 合計 うち中等症Ⅱの患者数(呼吸...
132 147 423 599 434 130 35

合計 うち人工呼吸器管理中(ICM...
3

| 都道府県 | 都道府県番号 | 市区町村 | 二次医療圏名 | 二次医療圏コード | 全国地方公共団体コード | 医療機関名 | 医療機関コード | 連絡先 | 実床 |
|-----------|--------|------|--------|----------|-------------|---------|----------|--------------|-----|
| 愛媛県 (132) | 38 | 松山市 | 松山 | 3804 | 382019 | 松山中央病院 | 38201901 | 090-854-1111 | 202 |
| | 38 | 松山市 | 松山 | 3804 | 382019 | 松山中央病院 | 38201902 | 090-854-1111 | 202 |
| | 38 | 宇和島市 | 宇和島 | 3806 | 382035 | 宇和島中央病院 | 38203501 | 090-854-1111 | 202 |
| | 38 | 新居浜市 | 新居浜・西条 | 3802 | 382051 | 新居浜中央病院 | 38205101 | 090-854-1111 | 202 |
| | 38 | 西条市 | 新居浜・西条 | 3802 | 382060 | 西条中央病院 | 38206001 | 090-854-1111 | 202 |
| | 38 | 八幡浜市 | 八幡浜・大洲 | 3805 | 382043 | 八幡浜中央病院 | 38204301 | 090-854-1111 | 202 |
| | 38 | 今治市 | 今治 | 3803 | 382027 | 今治中央病院 | 38202701 | 090-854-1111 | 202 |
| | 38 | 松山市 | 松山 | 3804 | 382019 | 松山中央病院 | 38201901 | 090-854-1111 | 202 |

4. その他情報の登録、参照

4-1. お問い合わせ(新規お問い合わせ)

「お問い合わせ」機能では、G-MIS事務局にシステム操作方法等の質問を行うことができます。操作手順は以下の通りとなります。

厚生労働省 G-MIS
医療機関等情報支援システム

ホーム 調査 お知らせ お問い合わせ FAQ その他

G-MISの担当者に変更がある場合には、「ユーザ基礎情報登録」から担当者の引き継ぎを行っていただきますようお願いいたします。

最新のお知らせ

| 新着情報 | カテゴリ | 件名 | 公開開始日 |
|------|---------|-------------------------------|------------|
| NEW | 各種調査・報告 | 令和4年度最終の診療検査医療機関に関するアンケート... | 2023/03/23 |
| NEW | 各種調査・報告 | 【協力依頼】災害拠点病院の現況確認について《令和5年... | 2023/03/27 |
| NEW | 新型コロナ関連 | 新型コロナウイルス感染症対応に係るパルスオキシメ... | 2023/03/27 |

すべて表示

※初回ログイン時は担当者名とメールアドレスの登録内容をご確認ください

ユーザ 基礎情報登録

日次調査

週次調査

緊急配布要請

人材募集登録

後方支援医療機関
についての調査

病床
機能報告

医療機関用マニュアル

[医療機関用操作マニュアル \(Ver 1.01\)](#)

[医療機関用緊急配布要請\(SOS\)操作マニュアル \(Ver 1.01\)](#)

[医療機関用各種調査・報告回答操作マニュアル \(Ver 1.03\)](#)

入力要領

[入力要領 \(病院用\)](#)

地域病床見える化

よくあるご質問

[病床・外来相談報告制度のFAQについて](#)

[担当者・メールアドレスの変更方法を教えてください。](#)

以下のような場合には、検査実施人数、検査結果陽性数を報告する必要はありますが、①検査結果報告後の日数検査 ②不安を抱える妊婦への検査 ③院内感染による入院患者全員に対する検査 ④無症状の入院患者への検査 ⑤感染や接触確認に入院・入所

医療法人アカウント ID結合申請とは何ですか。

事業報告書等の医療法人管理番号が空欄で出てきたが入力させる必要はありますか。

新規お問い合わせ

未回答日次調査

| 実績日 | タイトル | 回答ステータス |
|------------|-----------------------|---------|
| 2023/02/26 | 2023/2/26_市立札幌病院_日次調査 | 未回答 |
| 2023/02/27 | 2023/2/27_市立札幌病院_日次調査 | 未回答 |
| 2023/02/28 | 2023/2/28_市立札幌病院_日次調査 | 未回答 |

- ① ホーム画面から「新規お問い合わせ」ボタンをクリックすると、入力画面が表示されます。

18

4. その他情報の登録、参照

4-1. お問い合わせ(新規お問い合わせ)

ホームその他 ▾

病院A-1担当者1

②

新規お問い合わせ

*件名

内容

担当者名 (入力)

病院A-1担当者1

連絡先 (入力)

[ファイルを添付](#)

登録

もしかして？

FAXが届いているかわからないので、もう一度FAXしていいか
2020/11/30

PWの変更方法を教えてください
2020/12/25

日次・達次調査シートの記入方法を教えてください。
2020/12/01

スマートフォンからでもアクセスはできますか
2020/11/26

ログインID/PWを紛失したので書面で送ってほしい
2020/12/01

入力できない。制限は設けているのか。
2020/11/30

WEBフォームのトップページ（ログイン画面）が開けない
2020/12/01

医療機関窓口調査シートは必ず提出or入力が必要なのか。
2020/12/01

いつまで出せば大丈夫なのか教えてください
2020/11/26

書き損じたので、新しいシートをFAXでおくってほしい
2020/12/01

② 「件名」、「内容」などを入力し、「登録」ボタンをクリックします。

(補足)

各項目名の先頭に*が付いている項目については必須入力項目となるため、必ず入力をお願いします。
(入力が無いとエラー扱いとなり登録ができません。)

※登録完了後、G-MIS事務局からの回答がありますと、登録されたメールアドレスへメールが配信されます。

4. その他情報の登録、参照

4-2. お問い合わせ(参照)

過去のお問い合わせ内容を参照する操作手順は、以下の通りとなります。



① ホーム画面から「お問い合わせ」タブをクリックすると、データ一覧画面が表示されます。

(補足)
「お問い合わせ」タブが表示されていない場合、「その他」タブをクリックし「お問い合わせ」を選択してください。

4. その他情報の登録、参照

4-2. お問い合わせ(参照)

[ホーム](#) [その他](#)

病院A-1担当者1

お問い合わせ

進行中のお問い合わせ

5 個の項目 • 並び替え基準: お問い合わせ番号/件名 • 検索条件: すべてのお問い合わせ - 状況 • 3分前に更新されました

設定

並び替え

リセット

印刷

ダウンロード

フィルター

② お問い合わせ番号/件名

新着コメン...

状況

オープン日時

お問い合わせ 所有者(別名)

| | | | | |
|---|-----------------------|-----|------------------|-------|
| 1 | 00001050/システムの使い方について | 未対応 | 2020/12/09 22:21 | 病院A-1 |
|---|-----------------------|-----|------------------|-------|

[ホーム](#) [その他](#)

病院A-1担当者1

お問い合わせ

システムの使い方について

+ フォローする

③

お問い合わせ番号

00001050

状況

未対応

▼ 詳細情報

件名

システムの使い方について

内容

システムの使い方について教えてください

お問い合わせ回答

【病院：病院A-1担当者1】 2020/12/18 19:13

システムの使い方について、再お問い合わせ

オープン日時

2020/12/09 22:21

クローズ日時

② 参照したいデータのお問い合わせ番号/件名をクリックすると、お問い合わせ画面が表示されます。

※本一覧は、ご自身が過去に問合せを行った内容の一覧が表示されます。

③ 「お問い合わせ回答」項目にてG-MIS事務局からの回答内容を確認できます。

4. その他情報の登録、参照

4-3. FAQ

よくある質問（FAQ）を参照するための操作手順は、以下の通りとなります。

厚生労働省 G-MIS 医療機関等情報支援システム

ホーム 調査 ▼ 通知文書 お知らせ お問い合わせ ① FAQ

② よくある質問 ログイン方法 調査シート記入

FAXが届いているかわからないので、もう一度FAXしていいか... WEBフォームのトップページ（ログイン画面）が開けない 日次・週次調査シートの記入方法を教えてください。

日次・週次調査シートの記入方法を教えてください ログインID/PWを紛失したので書面で送ってほしい 医療機関窓口調査シートは必ず(提出or入力)が必要なのか。

WEBフォームのトップページ（ログイン画面）が開けない ログインID/PWが分からない 書き損じたので、新しいシートをFAXでおくってほしい

D M A Tとは

入力ができない。制限は設けているのか。

PWの変更方法を教えてください

医療機関窓口調査シートは必ず(提出or入力)が必要なのか。

ログインID/PWを紛失したので書面で送ってほしい

スマートフォンからでもアクセスはできますか

書き損じたので、新しいシートをFAXでおくってほしい

すべて表示 (17)

タイトル
FAXが届いているかわからないので、もう一度FAXしていいか

概要
基本的に何かあれば、こちらから連絡等をさせていただくので再送いただかないよう案内。
※二重登録のリスク、同一医療機関で担当者名が異なるなど混乱がおきるリスクがあるため

詳細

URL 名
FAXが届いているかわからないのでもう一度FAXしていいか

ファイル (0)

① ホーム画面から「FAQ」タブをクリックすると、FAQの一覧が表示されます。

(補足)

「FAQ」タブが表示されていない場合、「その他」タブをクリックし「FAQ」を選択してください。

② 記事をクリックすることで、FAQの詳細内容を参照できます。

4. その他情報の登録、参照

4-4. 医療機関マスタ

登録されている自身の医療機関の情報を確認する操作手順は、以下の通りとなります。

厚生労働省 G-MIS
医療機関等情報支援システム

ホーム 調査 通知文書 お知らせ お問合せ FAQ レポート ① 医療機関マスタ

医療機関マスタ
すべて選択

12 個の項目 + 並び替え基準 医療機関ID + 検索条件: すべての医療機関マスタ + 最終的に更新されました

医療機関名

医療機関ID ↑

担当者

| | | |
|----|-------------|--|
| 1 | | |
| 2 | とりまとめ団体A-6 | |
| 3 | | |
| 4 | 東京直下とりまとめ団体 | |
| 5 | 新宿区直下病院 | |
| 6 | | |
| 7 | | |
| 8 | | |
| 9 | | |
| 10 | | |
| 11 | 東京都立新宿病院 | |

医療機関マスタ
東京都立新宿病院

医療機関コード

施設類型
病院

医療機関名
東京都立新宿病院

施設情報

- ① ホーム画面の「医療機関マスタ」タブをクリックすると、データ一覧が表示されます。
- (補足)
「医療機関マスタ」タブが表示されていない場合、「その他」タブをクリックし「医療機関マスタ」を選択してください。

- ② 医療機関名をクリックすると、詳細画面が表示されます。
- ※表示されている内容に誤りがある場合はG-MIS事務局までご連絡ください。

4. その他情報の登録、参照

4-5. お知らせ

事務連絡など「お知らせ」情報の閲覧を行う操作手順は、以下の通りとなります。

厚生労働省 G-MIS 医療機関等情報支援システム

ホーム 調査 ① お知らせ お問合せ FAQ レポート 医療機関マスタ

お知らせ 最新のお知らせ

2件の項目 • 並び替え基準: 新着情報 • 検索条件: すべてのお知らせ • 公開開始日 • 数秒前に更新されました

このリストを検索...

| 新着情報 ↓ | カテゴリ | 件名 | 公開開始日 |
|--------|---------|---|------------|
| 1 NEW | システム | | 2021/07/27 |
| 2 | 新型コロナ関連 | 令和3年 7月22日（木）から7月26日（月）までのレムデシビルの配分について | 2021/07/21 |

②

お知らせ 令和3年 7月22日（木）から7月26日（月）までのレムデシビルの配分について 新規お問合せ

カテゴリ 新型コロナ関連

件名 令和3年 7月22日（木）から7月26日（月）までのレムデシビルの配分について

内容 令和3年 7月22日（木）～7月26日（月）までのレムデシビルの配分につきましては、下記連絡をご参照ください。
■新型コロナウイルス感染症におけるレムデシビル製剤の7～9月の祝日・連休及びお盆期間における各医療機関への配分について（依頼）
<https://www.mhlw.go.jp/content/000805417.pdf>

| | |
|------------|--------|
| 公開開始日 | 公開開始時間 |
| 2021/07/21 | 22:00 |
| 公開終了日 | 公開終了時間 |
| 2021/07/27 | 18:00 |
| 発信機関 | 公開区分 |
| 厚生労働省 | 公開中 |

お問合せ先
メールでのお問い合わせをお願いします。
Mail : remdesivir@mhlw.go.jp

① ホーム画面から「お知らせ」をクリックすると、お知らせの一覧が表示されます。

（補足）

「お知らせ」タブが表示されていない場合、「その他」タブをクリックし「お知らせ」を選択してください。

② 参照したいデータの件名をクリックすると、詳細画面が表示されます。

③ 「お知らせ」の詳細内容を参照できます。

5. 動作環境

5-1. 動作環境

①パソコン

| プラットフォーム | ブラウザ |
|----------|---|
| MacOS | ■ APPLE SAFARI(最新バージョン) ■ GOOGLE CHROME(最新バージョン) ■ MOZILLA FIREFOX(最新バージョン) |
| Windows | ■ GOOGLE CHROME(最新バージョン) ■ MICROSOFT EDGE(Windows10のみ) ■ MOZILLA FIREFOX(最新バージョン) |

※ セキュリティの問題によりMicrosoft Internet Explorerは使用不可となっております。

②スマートフォン・タブレット

| プラットフォーム | ブラウザ |
|-------------------|-------------------------------|
| Android端末 | ■ GOOGLE CHROME(最新バージョン) |
| iOS端末 | ■ APPLE SAFARI(最新バージョン) |
| Windows Phone10端末 | ■ MICROSOFT EDGE(Windows10のみ) |

③ドメイン制限解除

| ネットワーク | ドメイン |
|--------|--|
| Web接続 | www.med-login.mhlw.go.jp www.g-mis.mhlw.go.jp |

※インターネット接続制限をされている環境の場合は上記ドメインをすべて許可してください。
※設定方法は各医療機関のネットワークご担当者様にご確認ください。